


Kandydacie/Kandydatko,

Jeżeli w systemie rekrutacyjnym (<https://irk.ur.edu.pl>) otrzymałeś/aś status „Przeniesiony do dziekanatu” i jeszcze nie dokonałeś/aś opłaty za legitymację studencką, przypominamy o konieczności dokonania wpłaty w wysokości 22 złotych na indywidualne subkonto studenta.

Numer subkonta należy pobrać ze strony <https://wu.ur.edu.pl/>.

Po otwarciu strony Wirtualnej Uczelni (<https://wu.ur.edu.pl/>), po prawej stronie ekranu, gdzie znajduje się informacja należy kliknąć „**tutaj**”.


Po przeniesieniu na odpowiednią stronę, należy wpisać PESEL lub numer paszportu podany podczas rekrutacji, następnie należy przepisać kod z obrazka oraz kliknąć „Pokaż nr subkonta”. Gdy kandydat wykona powyższe kroki, na ekranie pojawi się NUMER SUBKONTA na który należy dokonać wpłaty w wysokości 22 zł (za legitymację studencką).

 Uniwersytet Rzeszowski

## SPRAWDZENIE NR SUBKONTA

PESEL lub inny numer tożsamości

☒ Tylko aktywne przynależności




Przepisz widocznych 5 znaków:

Przejdź do logowania

Pokaż nr subkonta

Gdy proces wydruku legitymacji studenckiej dobiegnie końca będą Państwo mieli możliwość zalogowania się na swoje konto w systemie wirtualnej uczelni.



Dla studentów pierwszego roku studiów, przypominamy o konieczności odebrania legitymacji studenckiej w DZIEKANACIE od 1 października.









Na wydrukowanej legitymacji, znajdują się następujące informacje:


- Zdjęcie wgrywane podczas procesu rekrutacji (Po prawej stronie dokumentu)
- Wydana – data wydrukowania dokumentu
- Nr albumu – numer indeksu studenta, potrzebny chociażby do procesu logowania do wirtualnej uczelni
- PESEL – numer pesel studenta


Aby uzyskać dostęp do własnego konta należy wejść na stronę <https://konto.ur.edu.pl/> a następnie w zakładce „Wyślij hasło na adres e-mail” wpisać login tj. pierwsza litera imienia, pierwsza litera nazwiska, numer albumu, @stud.ur.edu.pl (np. [ab123456@stud.ur.edu.pl](mailto:ab123456@stud.ur.edu.pl)), następnie prywatny adres e-mail podany podczas rekrutacji, a także należy zaznaczyć pole reCAPTCHA „Nie jestem robotem”. Po wykonaniu tych czynności należy kliknąć przycisk „Wyślij”.

  
PL EN

 Uniwersytet Rzeszowski


  Zmiana hasła  Wyślij hasło na adres e-mail  Ustaw adres e-mail (wyłącznie pracownicy)  Akceptacja regulaminu sieci


 Zresetuj swoje hasło

 Wprowadź swój login oraz adres e-mail podany w systemie Wirtualnej Uczelni, w celu ponownego ustawienia hasła. Następnie wybierz przycisk Wyślij w celu wysłania maila.


Login (wraz z domeną  
@ur.edu.pl, @stud.ur.edu.pl lub  
@dokt.ur.edu.pl)


Adres e-mail

 Login (wraz z domeną @ur.edu.pl, @stud.ur.edu.pl lub @dokt.ur.edu.pl)

 Adres e-mail

☐ Nie jestem robotem

  
reCAPTCHA  
Prywatność - Warunki

 Wyślij

Na Państwa adres email powinna przyjść wiadomość z linkiem do ustawienia hasła (link jest aktywny 30 minut od momentu jego wysłania. Po upływie tego czasu konieczne będzie ponowne przejście opisanego powyżej procesu generowania linku).

Poniżej przedstawiona została przykładowa treść opisanej powyżej informacji mailowej.

[UR][Zmiana hasła] Ustaw ponownie swoje hasło ➤ Odebrane x



**Uniwersytet Rzeszowski - Reset hasła** <konto@ur.edu.pl>

do mnie ▼

Dzień dobry [REDACTED]

Kliknij tutaj w celu ustawienia swojego hasła:

<https://konto.ur.edu.pl/index.php?action=resetbytoken&token=3vUCAOuabtqmBpUaeotPEKQk8eAsJXcJrRGVxl>

Jeśli to nie Ty wybierałeś zmianę hasła, zignoruj tę wiadomość.

Po przejściu w wybrany link należy wpisać hasło, następnie powtórzyć wpisane wcześniej hasło oraz zaznaczyć pole „Nie jestem robotem” i kliknąć „Wyślij”.

[🏠](#) [✉️ Zmiana hasła](#) [✉️ Wyślij hasło na adres e-mail](#) [✉️ Ustaw adres e-mail \(wyłącznie pracownicy\)](#) [✉️ Akceptacja regulaminu sieci](#)

**⚠️ Wymagane jest Twoje nowe hasło**

**i** Wysłany na adres e-mail Token pozwala na zmianę Twojego hasła. [Kliknij tutaj](#) w celu wygenerowania oraz wysłania nowego Tokenu.


Twoje hasło powinno spełniać następujące wymagania:

- Minimalna długość: 12
- Minimalna liczba dużych liter: 1
- Minimalna liczba cyfr: 1
- Minimalna liczba znaków specjalnych: 1
- Twoje nowe hasło nie może być identyczne jak Twoje stare hasło
- Hasło nie powinno zawierać: imienia, nazwiska, adresu e-mail

**Login (wraz z domeną  
@ur.edu.pl, @stud.ur.edu.pl lub  
@dokt.ur.edu.pl)**

**Nowe hasło**

**Powtórz nowe hasło**

☐ Nie jestem robotem   
reCAPTCHA  
Przywróć - Warunki

Gdy przejdą Państwo przez proces ustawiania hasła poprawnie, logowanie do usługi wirtualnej uczelni powinno być aktywne. Od tego momentu mają Państwo dostęp do wszelkich usług związanych z Uczelnią.

- <https://wu.ur.edu.pl/> -> Strona wirtualnej uczelni, umożliwia podgląd pełnego procesu studiów, od składanych wniosków stypendialnych, aż po harmonogram zajęć oraz uzyskane oceny.
- <https://office.com> -> Wykorzystując dane logowania do wirtualnej uczelni mogą Państwo zalogować się do konta Microsoft, gdzie znajduje się uniwersytecka poczta elektroniczna (<https://outlook.office.com/>), a także pakiet Office 365 zawierający takie programy jak MS Teams, MS Word, MS PowerPoint, MS Excel.

Informujemy, że z chwilą otrzymania legitymacji studenckiej przez studenta, zgodnie z zarządzeniem Rektora UR w tym zakresie, studenci UR mają obowiązek korzystania z uczelnianych kont pocztowych do korespondencji z pracownikami Uniwersytetu Rzeszowskiego. Ze względów bezpieczeństwa nie zaleca się wykorzystanie prywatnych kont mailowych.

Jeżeli chcą Państwo uzyskać więcej informacji na temat stypendiów, toku studiów oraz innych związanych ze studiami prosimy o kontakt z odpowiednią sekcją w wybranym dziekanacie.

#### Kontakt do dziekanatów:

Dziekanat	Link
Kolegium Nauk Przyrodniczych	<a href="https://www.ur.edu.pl/pl/kolegia/kolegium-nauk-przyrodniczych/student/dziekanat">https://www.ur.edu.pl/pl/kolegia/kolegium-nauk-przyrodniczych/student/dziekanat</a>
Kolegium Nauk Medycznych	<a href="https://www.ur.edu.pl/pl/kolegia/kolegium-nauk-medycznych/student/dziekanat/kontakt-z-sekcjami">https://www.ur.edu.pl/pl/kolegia/kolegium-nauk-medycznych/student/dziekanat/kontakt-z-sekcjami</a>
Kolegium Nauk Społecznych	<a href="https://www.ur.edu.pl/pl/kolegia/kolegium-nauk-spoecznych/student/dziekanat">https://www.ur.edu.pl/pl/kolegia/kolegium-nauk-spoecznych/student/dziekanat</a>
Kolegium Nauk Humanistycznych	<a href="https://www.ur.edu.pl/pl/kolegia/kolegium-nauk-humanistycznych/student/dziekanat">https://www.ur.edu.pl/pl/kolegia/kolegium-nauk-humanistycznych/student/dziekanat</a>